



UNIVERSITÀ  
CATTOLICA  
del Sacro Cuore

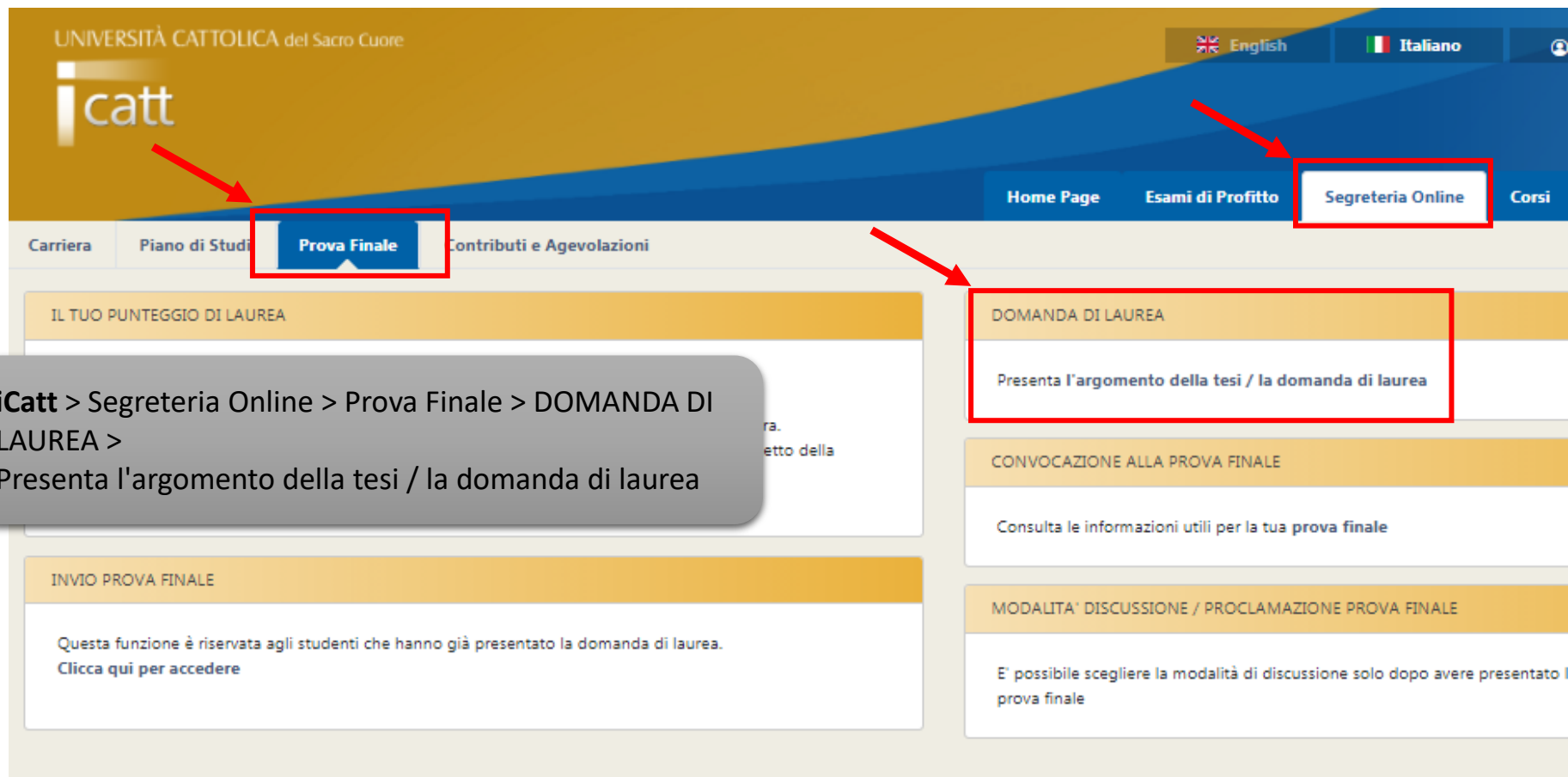
# PORTALE LAUREE

## Tutorial Studente

### Facoltà di Lettere e Filosofia

#### v. 1

Ultimo aggiornamento 19/09/2023



The screenshot shows the iCatt portal interface. At the top, there's a header with the university name and logo, and language options (English, Italiano). Below the header is a navigation bar with links: Home Page, Esami di Profitto, Segreteria Online (highlighted with a red box), and Corsi. Under Segreteria Online, there's a sub-menu with links: Carriera, Piano di Studi, Prova Finale (highlighted with a red box), and Contributi e Agevolazioni. The main content area is divided into two columns. The left column has a section titled 'IL TUO PUNTEGGIO DI LAUREA' and a button 'Prova Finale' (highlighted with a red box). The right column has a section titled 'DOMANDA DI LAUREA' (highlighted with a red box) with the text 'Presenta l'argomento della tesi / la domanda di laurea'. Below this are sections for 'CONVOCAZIONE ALLA PROVA FINALE' and 'MODALITA' DISCUSSIONE / PROCLAMAZIONE PROVA FINALE'. A grey callout box on the left contains the navigation path: iCatt > Segreteria Online > Prova Finale > DOMANDA DI LAUREA > Presenta l'argomento della tesi / la domanda di laurea. Red arrows point from the callout box to the 'Prova Finale' button and the 'DOMANDA DI LAUREA' section.

UNIVERSITÀ CATTOLICA del Sacro Cuore

English Italiano

Home Page Esami di Profitto **Segreteria Online** Corsi

Carriera Piano di Studi **Prova Finale** Contributi e Agevolazioni

IL TUO PUNTEGGIO DI LAUREA

**DOMANDA DI LAUREA**

Presenta l'argomento della tesi / la domanda di laurea

CONVOCAZIONE ALLA PROVA FINALE

Consulta le informazioni utili per la tua prova finale

MODALITA' DISCUSSIONE / PROCLAMAZIONE PROVA FINALE

E' possibile scegliere la modalità di discussione solo dopo avere presentato la prova finale

**INVIO PROVA FINALE**

Questa funzione è riservata agli studenti che hanno già presentato la domanda di laurea.  
Clicca qui per accedere

**iCatt > Segreteria Online > Prova Finale > DOMANDA DI LAUREA > Presenta l'argomento della tesi / la domanda di laurea**

La procedura in 3  
passi

Corsi magistrali



Presenta l'argomento/titolo

**Passo 1**  
**Presentazione**  
**argomento**  
**prova finale**



Verifica i dati anagrafici, gli esami superati, scegli l'insegnamento e il docente di riferimento, inserisci il titolo e attendi l'approvazione.

1

Effettua il pagamento del contributo

**Passo 2**  
**Pagamento**  
**contributo di**  
**laurea**



Procedi al pagamento del contributo di laurea.

2

Presenta la domanda di laurea

**Passo 3**  
**Presentazione**  
**domanda di**  
**ammissione alla**  
**prova finale**



Presenta la domanda di laurea rispettando le scadenze previste per ogni sessione.

3

# PORTALE LAUREE - Argomento/titolo e domanda di ammissione per i corsi triennali



UNIVERSITÀ  
CATTOLICA  
del Sacro Cuore

La procedura in 2  
passi

Corsi triennali

## Ammissione alla prova finale

+ Presenta la domanda di ammissione alla prova finale

### Attenzione

Prima di inoltrare la richiesta, prendi contatto con un Docente, verifica la sua disponibilità e concorda l'argomento

Passo 1  
**Pagamento  
contributo di  
laurea**



Passo 2  
**Presentazione  
domanda di  
ammissione alla  
prova finale**



### Effettua il pagamento del contributo

Passo 1  
**Pagamento  
contributo di  
laurea**



Procedi al pagamento del  
contributo di laurea

1

### Presenta la domanda di laurea

Passo 2  
**Presentazione  
domanda di  
ammissione alla  
prova finale**



Presenta la domanda di laurea  
rispettando le scadenze previste  
per ogni sessione

2



## **ATTENZIONE!**

### **Prima di inoltrare la richiesta:**

- Controlla le scadenze di presentazione;
- prendi contatto con un Docente;
- verifica la sua disponibilità;
- concorda l'argomento.

Corsi triennali

## Ammissione alla prova finale

+ Presenta la domanda di ammissione alla prova finale

### **Attenzione**

Prima di inoltrare la richiesta, prendi contatto con un Docente, verifica la sua disponibilità e concorda l'argomento



## **ATTENZIONE!**

### **Prima di inoltrare la richiesta:**

- Controlla le scadenze di presentazione;
- prendi contatto con un Docente;
- verifica la sua disponibilità;
- concorda l'argomento.

**Si ricorda che la presentazione dell'argomento della tesi di laurea va effettuato almeno 6 mesi prima della sessione di lauree in cui ci si intende laureare, verificare scadenze sul sito.**

## Ammissione alla prova finale

Corsi  
magistrali

+ Presenta la domanda di ammissione alla prova finale

### **Attenzione**

Prima di inoltrare la richiesta, prendi contatto con un Docente, verifica la sua disponibilità e concorda l'argomento

# PROVA FINALE - Presentazione argomento/titolo prova finale



UNIVERSITÀ  
CATTOLICA  
del Sacro Cuore

## PASSO 1

### 1. Verifica i tuoi dati anagrafici

Contatta il Polo studenti per la correzione di eventuali errori

### 2. Seleziona l'insegnamento e il docente relatore

### 3. Scegli l'argomento/titolo della prova finale

### 4. Inoltra al docente per l'approvazione e attendi l'esito

#### Passo 1

#### Presentazione argomento prova finale



Verifica i dati anagrafici, gli esami superati, scegli l'insegnamento e il docente di riferimento, inserisci il titolo e attendi l'approvazione



Il titolo è in attesa dell'approvazione del docente

### Il titolo è stato inviato al docente per approvazione

Riceverai una email di approvazione o rifiuto

Per verificare lo stato della tua richiesta devi rientrare nella procedura



## Insegnamento e docente

Scegli l'argomento della prova finale tra gli insegnamenti inseriti nel piano studi dopo aver concordato il titolo con il docente di riferimento

Insegnamento

Relatore

RICERCA NEL PIANO STUDI

oppure

ESPANDI RICERCA

Consente di ricercare in un'ulteriore lista secondo quanto previsto dalla Facoltà. (Ad es. se sei uno studente magistrale, con carriera triennale in Università Cattolica, all'interno della lista degli insegnamenti troverai anche gli insegnamenti della tua carriera triennale)

## Insegnamento e relatore

RICERCA NEL PIANO STUDI

ESPANDI RICERCA



E' possibile ricercare nel tuo piano studi oppure, utilizzando il bottone ESPANDI RICERCA in un portafoglio di altri insegnamenti/docenti se previsto dalla Facoltà.

### Insegnamento

Cerca

### Relatore

Cerca

HHD824	INGLESE PER LA COMUNICAZIONE	SPANO' CARMEN
HGB288	FORME DELL'ESPRESSIONE VISIVA E LETTERARIA NELLA CONTEMPOR.	TEDESCHI FRANCESCO
HGC488	LINGUAGGI E SEMIOTICA DEI PRODOTTI MEDIALI (CON LABORATORIO)	TONIOLO FRANCESCO
HHE894	ECONOMIA E GESTIONE DELLA COMUNICAZIONE	VITULLI STEFANIA MICAELA

Chiudi



# PROVA FINALE – Presentazione domanda ammissione - Pagamento contributo di laurea



UNIVERSITÀ  
CATTOLICA  
del Sacro Cuore

## PASSO 2

### 1. Effettua il versamento del contributo di laurea (\*) e dell'imposta di bollo (16,00 euro) tramite PagoPA

(\*) comprensivo di rilascio diploma laurea ed eventuale contributo straordinario di funzionamento

#### Passo 2

#### Pagamento contributo di laurea



Procedi al pagamento del contributo di laurea

**PAGOPA**

Procedi al pagamento del bollettino per il contributo di laurea e della marca da bollo con il sistema PagoPA







**ATTENZIONE!**

Se non effettui il pagamento non potrai inoltrare la domanda di laurea

#### QUANTO E QUANDO PAGARE

316,00 Euro entro il 26/10/2021

L'importo è aggiornato automaticamente dal sistema e potrebbe subire variazioni per eventuali sgravi, note di credito, indennità di mora, sanzioni o interessi, ecc. Un operatore, il sito o l'app che userai ti potrebbero quindi chiedere una cifra diversa da quella qui indicata.

Contributo Laureandi

#### DOVE PAGARE? Lista dei canali di pagamento su [www.pago.pa.gov.it](http://www.pago.pa.gov.it)

**PAGA SUL SITO O CON LE APP**  
della tua Banca o degli altri canali di pagamento. Potrai pagare con carte, conto corrente, CBILL.


**PAGA SUL TERRITORIO**  
in Banca, in Ricevitoria, dal Tabaccaio, al Bancomat, al Supermercato. Potrai pagare in contanti, con carte o conto corrente.




**Creditore**


021030090  
Università Cattolica del Sacro Cuore  
Largo A. Gemelli 1  
20123 Milano (MI) IT  
E-Mail:

**Debitore**



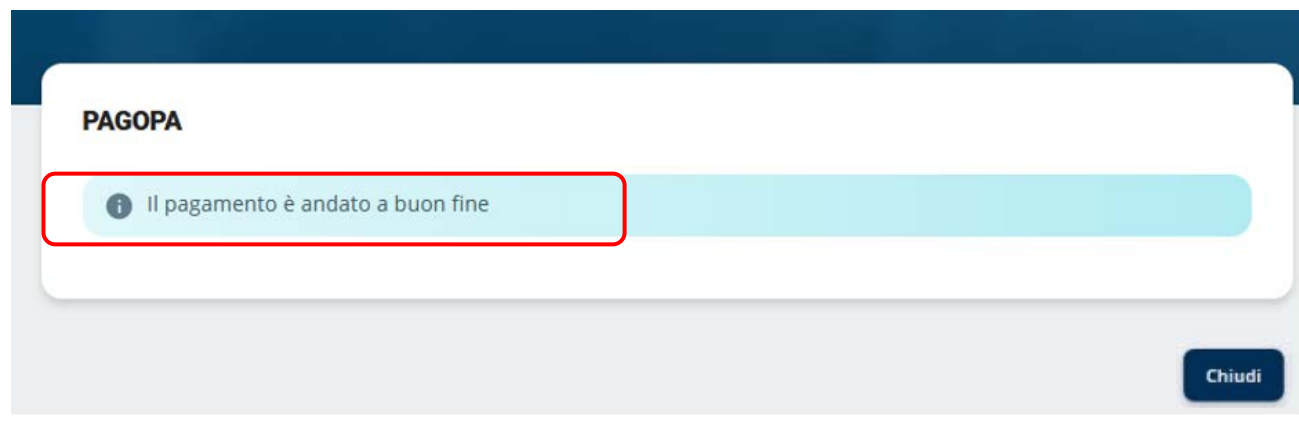
**Sceita Mezzo di Pagamento**

**PAGA ON LINE**  
  
Il credito, bonifico o bollettino postale on line, funziona con il sistema di pagamento.

**PAGA PIU' TARDI**  
  
Stampa un bollettino Agli e paga con un qualsiasi fornitore di servizi di pagamento aderente al circuito PagoPA.

## PASSO 2 - VERIFICA PAGAMENTO

Pagamento effettuato e registrato automaticamente nei sistemi gestionali dell'università



per poter modificare il titolo dell'elaborato finale devi prima effettuare il pagamento

dopo aver pagato, ricordati di presentare la domanda di laurea (Passo 3) altrimenti non potrai laurearti

## PASSO 3

### 1. Verifica i tuoi dati anagrafici e l'indirizzo di spedizione della pergamena

Contatta il Polo studenti per la correzione di eventuali errori, modifica on-line l'indirizzo di spedizione della pergamena se diverso da quello registrato nei nostri sistemi

### 2. Verifica il titolo della prova finale e apporta eventuali modifiche (concordate con il docente).

**NB** potrai modificare il titolo solo dopo aver ultimato il passo 2

### 3. Inoltra al Docente per l'approvazione e attendi l'esito

#### Passo 3

#### Presentazione domanda di ammissione alla prova finale



Presenta la domanda di laurea rispettando le scadenze previste per ogni sessione



#### ATTENZIONE!

Ricordati di presentare la domanda rispettando le scadenze altrimenti non potrai laurearti



Riceverai anche una notifica via mail di conferma sulla tua casella @icatt.it

**Domanda approvata**

*OGGETTO: Conferma domanda di laurea*

*Gentile Studente/ssa,  
La tua domanda di laurea è stata accettata.*



## Al termine della procedura

- ✓ Pagamento del contributo di laurea effettuato
- ✓ Domanda accettata/autorizzata dal docente

*riceverai una mail automatica di conferma*



*OGGETTO: Conclusione Presentazione domanda di laurea*

*Gentile PAOLO ROSSI,*

*La tua domanda di laurea è stata approvata dal docente e il pagamento del contributo dovuto per la tua seduta di laurea è andato a buon fine.*

*Hai compiuto tutti gli adempimenti previsti*

*Riceverai la convocazione esclusivamente attraverso la pagina*

*Personale Icatt circa 10 gg prima della data prevista per la laurea.*

*Polo Studenti - online*

*Dear Student PAOLO ROSSI,*

*Your graduation application has been approved by the professor and the payment of the contribution due for your graduation session has been successfully completed.*

*You have completed all the required steps.*

*You will receive the invitation exclusively through your personal iCatt page*

*about 10 days before the date scheduled for graduation.*

*Polo Studenti - online*




**Attendi la convocazione che ti verrà notificata tramite iCatt circa 10 gg prima della data prevista per la laurea**

Accedendo al portale è possibile controllare se tutti gli adempimenti sono andati a buon fine:

- ✓ Pagamento del contributo di laurea effettuato
- ✓ Domanda accettata/autorizzata dal docente

## Ammissione alla prova finale

 **Approvato**

**La tua domanda di ammissione alla prova finale è stata approvata dal docente**

**Passo 1**

**Presentazione argomento prova finale**

Verifica i dati anagrafici, gli esami superati, scegli l'insegnamento e il docente di riferimento, inserisci il titolo e attendi l'approvazione

[Vedi](#)

**Passo 2**

**Pagamento contributo di laurea**

Procedi al pagamento del contributo di laurea

[Vedi](#)

**Passo 3**

**Presentazione domanda di ammissione alla prova finale**

Presenta la domanda di laurea rispettando le scadenze previste per ogni sessione

[Vedi](#)



## ATTENZIONE

Se il Docente ha già approvato la domanda **NON POTRAI** cancellarla in autonomia.

Prendi contatto con il Polo tramite iCatt.

La domanda di ammissione alla prova finale è stata inviata al docente per l'approvazione. All'approvazione o meno del docente riceverai una mail di conferma.

Per verificare lo stato della tua richiesta devi rientrare nella procedura

Relatore  
VITULLI STEFANIA MICAELA

Secondo Lettore

Titolo Tesi  
Comunicazione e pubblicità

Insegnamento  
HHE894 - ECONOMIA E GESTIONE DELLA COMUNICAZIONE PUBBLICITARIA

Qualora gli studenti e i professori dell'Università Cattolica del Sacro Cuore fossero interessati a consultare ed eventualmente fotocopiare qualche pagina della mia tesi di Laurea posseduta dall'Università Cattolica del Sacro Cuore, sede di {{campus}} - Biblioteca dell'Ateneo  
Autorizzo a Ne consultazione Ne fotocopiatura

CANCELLA DOMANDA

Chiudi



# PROVA FINALE – Titolo prova finale



UNIVERSITÀ  
CATTOLICA  
del Sacro Cuore

È importante attenersi rigorosamente ai seguenti criteri al fine di poter memorizzare il titolo nella forma più corretta, necessaria per gli atti ufficiali (Verbale di laurea, Certificazioni accademiche, Annuario dell'Università)



Il titolo non deve essere preceduto né seguito da doppi apici ("), caporali («): può iniziare con qualsiasi carattere e se inizia con una lettera questa deve essere maiuscola



Tutti gli altri caratteri del titolo devono essere minuscoli



Il carattere maiuscolo va utilizzato esclusivamente per la lettera iniziale del titolo (e di ogni eventuale nuovo periodo che riprendesse dopo il punto) nonché per i nomi propri e conformemente alle regole delle lingue straniere eventualmente utilizzate (ad. es. lingua tedesca)



Nel digitare il titolo nelle righe disponibili del video, non bisogna mai andare a capo e, cioè, occorre immaginare di avere a disposizione un'unica riga ininterrotta



## ATTENZIONE!


Inserire il titolo rispettando le regole indicate.

### Titolo prova finale

Titolo prova finale  
Comunicazione e pubblicità

Note docente

## Indirizzo di spedizione

 Indicaci l'indirizzo al quale inviare la pergamena di laurea.

Nazione  
ITALIA ▼

Provincia  
MILANO ▼

Comune  
MILANO ▼

Indirizzo  
via taggia 16 

CAP  
20153 ▼



### **ATTENZIONE!**

Verifica la correttezza  
dell'indirizzo registrato nei  
nostri sistemi ed eventualmente  
apporta le opportune variazioni.

**Carriera** **Piano di Studi** **Prova Finale** **Contributi e Agevolazioni**

**IL TUO PUNTEGGIO DI LAUREA**

Il tuo punteggio di laurea è: **97.61/110**

Media di partenza calcolata alla data odierna in base agli esami attualmente registrati in carriera.  
Il calcolo è stato effettuato secondo i criteri deliberati dalla struttura didattica competente al netto della valutazione attribuibile alla prova finale.

## PUNTEGGIO DI LAUREA

A seguito dell'approvazione della domanda da parte del Docente, in iCatt sarà possibile visualizzare IL TUO PUNTEGGIO DI LAUREA



Sulla tua casella @icatt.it riceverai una notifica automatica con l'esito della richiesta (approvata/rifiutata) oppure la conclusione delle attività inerenti alla presentazione della domanda di laurea.

## N.B.

La notifica viene generata automaticamente da un indirizzo di posta elettronica **di solo invio**. Non è possibile rispondere a questa mail, la casella non è monitorata.

**Da:** noreply@unicatt.it <noreply@unicatt.it>

**OGGETTO:** Conferma argomento/titolo prova finale

**OGGETTO:** Rifiuto argomento/titolo prova finale

**OGGETTO:** Conferma domanda di laurea

**OGGETTO:** Rifiuto domanda di laurea

**OGGETTO:** Conclusione presentazione domanda di laurea

Polo Studenti – Online

MESSAGGIO AUTOMATICO generato da un indirizzo di posta elettronica di solo invio. Non rispondere a questa e-mail.

Se hai problemi e devi contattare il Polo studenti Area Esami e prova finale, utilizza la pagina personale **iCatt**  
Home Page > RICHIESTA INFORMAZIONE

\*Si riferisce a LEZIONE, ESAMI E PROVA FINALE

# PROVA FINALE – Tentativo di deposito in mancanza di requisiti



UNIVERSITÀ  
CATTOLICA  
del Sacro Cuore

zione alla prova finale UNIVERSITÀ CATTOLICA F.C.

## Ammissione alla prova finale

**1 Requisiti mancanti**

**Requisiti non soddisfatti**

Siamo spiacenti ma non puoi fare richiesta

Per maggiori informazioni rivolgiti al polo studenti.  
Sarai pronto potrai ritornare nel portale e compilare la richiesta in 2 semplici passaggi

Passo 1  
Presentazione

Passo 2  
Pagamento

Non sei in possesso dei requisiti curriculari necessari

# PROVA FINALE – Tentativo di deposito al di fuori dei termini (anticipo/ritardo)



UNIVERSITÀ  
CATTOLICA  
del Sacro Cuore

Ammissione alla prova finale

UNIVERSITÀ CATTOLICA

E. Leccardi

## Ammissione alla prova finale

Sessione non valida

### Data di presentazione

La domanda di ammissione si presenta, entro i termini stabiliti per ciascuna sessione.

Le scadenze e i calendari sono diverse a seconda del corso di laurea.

Per conoscere le scadenze consulta nel **PORTALE STUDENTI** la sezione *Laurea e prova finale* > Verifica requisiti e procedure.





UNIVERSITÀ CATTOLICA

## Ammissione alla prova finale

**In lavorazione**

La richiesta (in bozza) sospesa (non finalizzata)

**Passo 1**  
**Presentazione argomento prova finale**

Verifica i dati anagrafici, superati, scegli l'insegnante di riferimento e attendi l'approvazione.

**Passo 3**  
**Presentazione domanda di ammissione alla prova finale**

Presenta la domanda di laurea rispettando le scadenze previste.

**Stato**

Vuoi chiudere la procedura? Potrai riprendere da dove ti sei interrotto.

Annulla Chiudi

può essere ripresa in un momento successivo



# PROVA FINALE – In caso di problemi



UNIVERSITÀ  
CATTOLICA  
del Sacro Cuore

Home Page Esami di Profitto Segre

I TUOI DATI PERSONALI

CARTA ATENEO

Premi accedi per attivare o verificare lo stato della tua Carta Ateneo+

LE COMUNICAZIONI PER TE

Data	Categoria	Oggetto
------	-----------	---------

ELENCO PRESENZE

Visualizza le date in cui sei autorizzato ad accedere in Ateneo. Per confermare o negare la presenza utilizza l'App iCatt

ESAMI DEL GIORNO

Organismo di Vigilanza re  
si è dotata.

**RICHIESTA INFORMAZIONI**

Si riferisce a\*

Categoria\*

Oggetto\*

Testo\*

Scegli file Nessun file selezionato

IN VIA

- CORSI ONLINE BLACKBOARD
- CONTRIBUTI STUDENTI
- GESTIONE CARRIERA E SERVIZI DI SEGRETERIA
- LEZIONI, ESAMI E PROVA FINALE**
- ORIENTAMENTO E TUTORATO
- SERVIZI BIBLIOTECARI
- SERVIZI EDUCATT
- SERVIZIO LINGUISTICO D'ATENEO
- STAGE E PLACEMENT
- SUPPORTO TECNICO
- AMMISSIONI E ISCRIZIONI

In caso di problemi:

Prendi contatto con il Polo studenti  
**Area Esami e prova finale** utilizzando  
la pagina personale **iCatt**  
Home Page > RICHIESTA  
INFORMAZIONE

\*Si riferisce a LEZIONE, ESAMI E PROVA  
FINALE